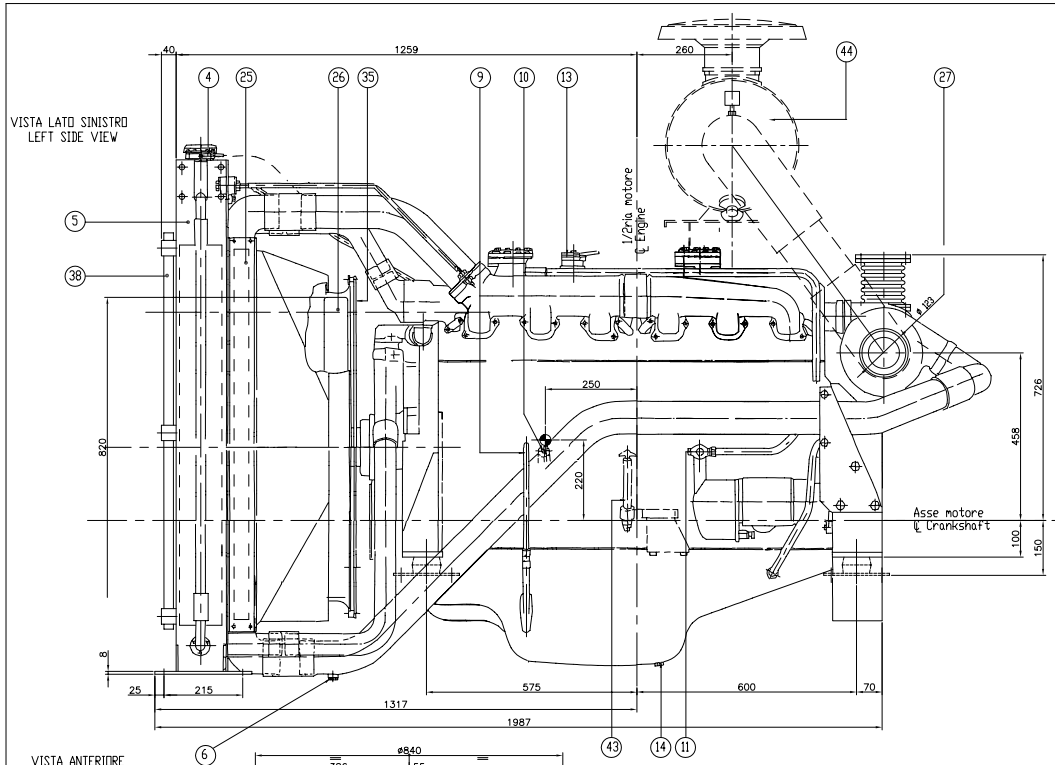

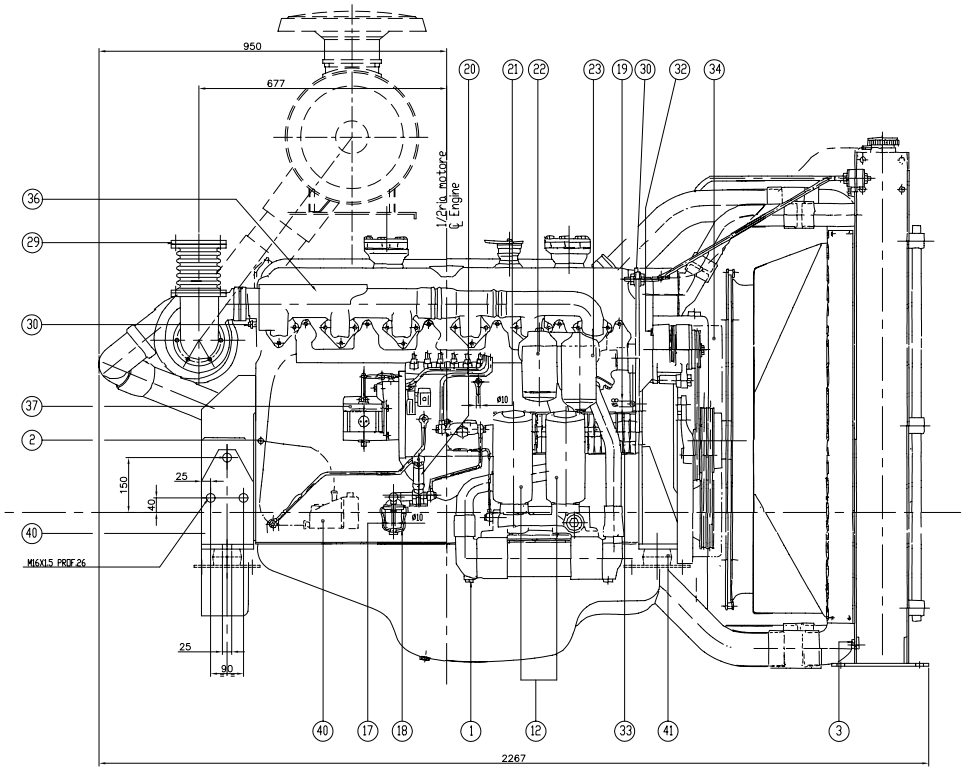

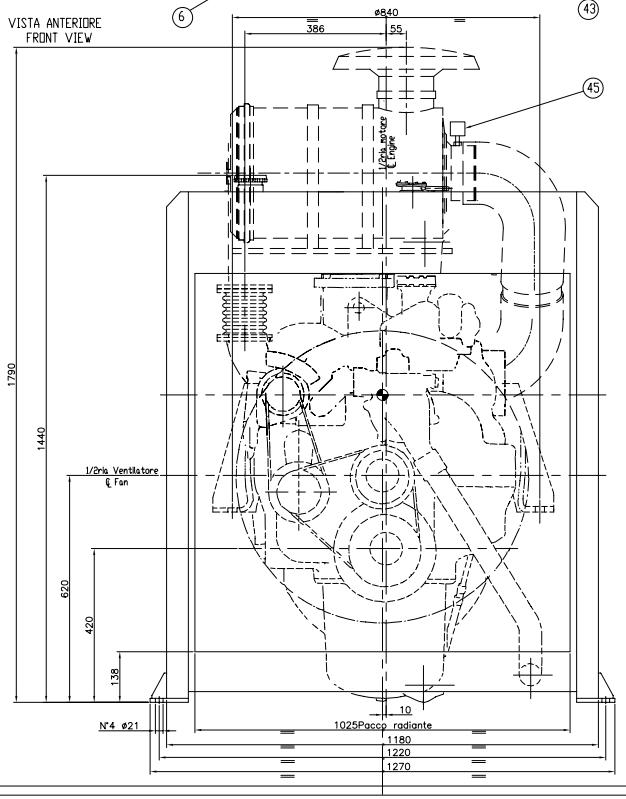

29 ATTACCO TUBAZIONE DI SCARICO
Exhaust piping connection

SCALA 1:2
Scale 1:2

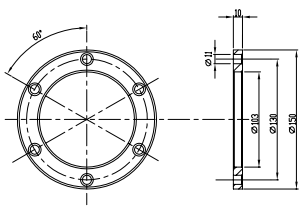

47 GIUNTO ELASTICO PER IMPIEGO ELETTROGENO
ELASTIC COUPLING FOR GEN SET

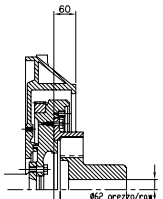

28 VOLANO PER GIUNTO ELASTICO AIFO E SAE 14"
FLYWHEEL FOR AIFO RUBBER BLOCK DRIVER AND SAE 14"

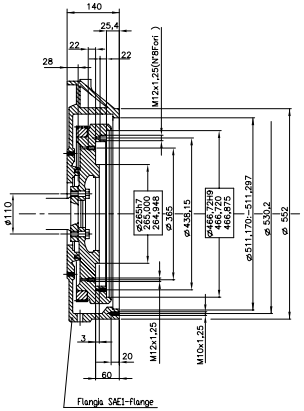

49 Silenziatore di scarico - sciolto -
Exhaust muffler - loose -

SCALA 1:10

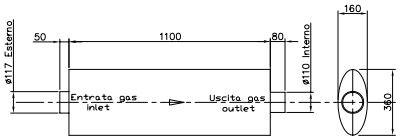

41 TASSELLO ELASTICO
Elastic mounting

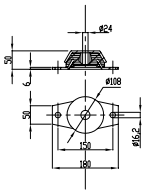

N°	DESCRIZIONE	DESCRIPTION
1	TAPPO SCARICO ACQUA DALLO SCAMBIATORE OLIO	WATER DRAIN PLUG FROM OIL COOLER
2	TAPPO SCARICO ACQUA DAL BASAMENTO	WATER DRAIN PLUG FROM CYLINDER BLOCK
3	TAPPO SCARICO ACQUA DAL RADIATORE	WATER DRAIN PLUG FROM RADIATOR
4	TAPPO INTRODUZIONE ACQUA NEL RADIATORE	WATER FILLER RADIATOR PLUG
5	RADIATORE ACQUA	WATER RADIATOR
6	TAPPO SCARICO CONDENSA	CONDENSATE DRAINAGE PLUG
7		
8		
9	ASTA LIVELLO OLIO	OIL DIPSTICK
10	SEDE TRASMET. SEGNALAZ. PRESSIONE OLIO M22x1,5	OIL PRESSURE GAUGE M22x1,5
11	PRESA TRASMET. ELETTRICO SEGNALE PRES. OLIO M14x1,5	OIL PRESSURE GAUGE M14x1,5
12	FILTRO OLIO	OIL FILTERS
13	BOCCHETTONE INTRODUZIONE OLIO	OIL FILLER CAP
14	TAPPO SCARICO OLIO	OIL DRAIN PLUG
15		
16		
17	ARRIVO COMBUSTIBILE AL PREFILTRO	FUEL PREFILTER INLET
18	PREFILTRO COMBUSTIBILE	FUEL PREFILTER
19	DRENAGGIO INIETTORI	FUEL LEAK OFF
20	POMPA ALIMENTAZIONE A MANO	HAND FUEL LIFT PUMP
21	USCITA COMBUSTIBILE POMPA INIEZIONE	FUEL OUTLET
22	FILTRO COMBUSTIBILE PRIMARIO	PRIMARY FUEL FILTER
23	FILTRO COMBUSTIBILE SECONDARIO	SECONDARY FUEL FILTER
24		
25	RADIATORE ARIA	AIR RADIATOR
26	VENTILATORE SOFFIANTE ø 820	BLOWER FAN 820 DIA.
27	ENTRATA ARIA ALLA TURBOSOFFIANTE	AIR INTAKE
28	VOLANO PER GIUNTO ELASTICO AIFO E SAE 14"	FLYWHEEL FOR AIFO RUBBER BLOCK DRIVER AND SAE 14"
29	ATTACCO TUBAZIONE DI SCARICO	EXHAUST PIPING CONNECTION
30	GANCI SOLLEVAMENTO MOTORE (N°3)	ENGINE LIFTING HOOK (N°3)
31		
32	ATTACCO "V" PER CONTAGIRI ELETTRICO	"V" TERMINAL LEAD REVOLUTION
33	RIPARO ALBERINI POMPA INIEZIONE	INJECTION PUMP SHFTGUARD
34	RIPARO CINGHIE E PULEGGE	PULLEYS AND BELTS GUARD
35	RIPARO VENTILATORE	FAN GUARD
36	RIPARO COLLETTORE DI SCARICO	EXHAUST MANIFOLD GUARD
37	REGOLATORE ELETTRONICO	ELECTRONIC GOVERNOR
38	RIPARO ANTERIORE RADIATORE	RADIATOR FRONT GUARD
39		
40	SOSPENSIONE MOTORE RIGIDA	RIGID MOUNTING
41	SOSPENSIONE MOTORE ELASTICA	ELASTIC MOUNTING
42	SCALDIGLIA ACQUA	WATER PREHEATER DEVICE
43	POMPA SVUOTAMENTO OLIO	OIL DRAIN PUMP
44	FILTRO ARIA A SECCO	DRY AIR FILTER
45	SEGNALATORE D' INTASAMENTO FILTRO ARIA	AIR FILTER CLOGGING INDICATOR
46		
47	GIUNTO ELASTICO PER IMPIEGO ELETTROGENO	ELASTIC COUPLING FOR GEN SET
48		
49	SILENZIATORE DI SCARICO -SCIOLTO-	EXHAUST MUFFLER -LOOSE-

BARICENTRO (solo motore)
CENTER OF GRAVITY (engine only)

CAD DRAWING
HANDLING ON CAD SYSTEM ONLY

8210SRI27.01

DATI CARATTERISTICI		TECHNICAL DATA	
Numero Cilindri	6	Cylinders number	6
Diametro Cilindri	137 mm	Bore	137 mm
Corsa	156 mm	Stroke	156 mm
Cilindrata totale	13.798 cm^3	Total displacement	13.798 cm^3

Modifiche: a) Modificato circuito acqua scaldiglia, spostato baricentro (15-07-9) Ferrario)
Alterazione: b) Aggiornato ed eseguito grafico a cad + variato formato era A0(23-07-200 Lunetti)

Tolleranze ed altre prescrizioni / Allgemeintoleranzen und sonstige Vorschriften IVECO Standard 18-2999 / General tolerances and other specifications IVECO Standard 18-2999

Scala 1:5 (1:2 1:10) — Peso Kg — Data 16-10-91 — Disegnato TECNIP — Controllato Furini — Visto Burgazzi — Data — Modifiche — Sostituito da — Sostituisce — Fabb. Type

SCHEMA INGOMBRO MOTORE — 8210SRI27.00 — 54-9756 — A0 — 8008583

ENGINE OUTLINE

IVECO alfa — UFFICIO PROGETTI

DWG-ACAD